

# Données sur les fonds

#### au 30 juin 2024

Catégorie d'actif : Actions canadiennes Code du fonds : S120 Sous-catégorie d'actif : Actions canadiennes


Date de constitution : janvier 2004 Taille du fonds distinct : 713,69 M\$ Fonds sous-jacent : Fonds indiciel d'actions canadiennes Émeraude de GPTD Taille du fonds sous-jacent : 5,12 G\$

# Frais d'exploitation totaux du fonds

2023	2022	2021		
0,043 %	0,043 %	0,048 %		

# Indicateur de volatilité

Le fonds affiche une volatilité moyenne en comparaison aux autres catégories d'actif.



La volatilité du fonds se situe dans la moyenne de sa catégorie d'actif.

# **Conseiller en placements**

Gestion de Placements TD

# Style de gestion de placements

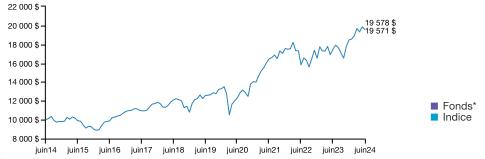
GPTD se spécialise dans la gestion indicielle ou passive des actions et des obligations. Les principaux avantages de l'indexation sont la stabilité du rendement relatif, la diversification, la minimisation du risque lié au gestionnaire et la réduction des coûts. Les frais de gestion de placement (frais de gestion, coûts des transactions, frais de garde et influence du marché) s'avèrent considérablement moindres en gestion indicielle qu'en gestion active.

# Objectif du fonds

Suivre de près le rendement de l'indice composé S&P/TSX, lequel se compose de titres de sociétés canadiennes inscrites à la cote de la Bourse de Toronto (TSX). Le Fonds investit principalement dans les titres de participation qui composent l'indice composé S&P/TSX selon une proportion essentiellement semblable à la pondération de ces titres dans l'indice.

### Rendements historiques au 30 juin 2024

Ce graphique montre comment un placement de 10 000 \$ dans ce fonds au 16 juin 2014 vaudrait 19 571 \$ au 15 juin 2024. En comparaison, l'indice de référence aurait atteint la valeur de 19 578 \$ durant la même période. Indice de référence: 100 % indice composé S&P/TSX



### Rendements composés au 30 juin 2024


		-					
	3 mois	1 an	2 ans**	3 ans**	4 ans**	5 ans**	10 ans**
Fonds*	-0,54 %	12,09 %	11,22 %	5,94 %	12,31 %	9,28 %	6,95 %
Indice	-0,53 %	12,13 %	11,27 %	5,98 %	12,35 %	9,28 %	6,95 %
** •							

' Sur une base annualisée

### Rendements par année civile

	Cumul	2023	2022	2021	2020	2019
Fonds <sup>*</sup>	6,01 %	11,72 %	-5,86 %	25,08 %	5,65 %	22,90 %
Indice	6,05 %	11,75 %	-5,84 %	25,09 %	5,60 %	22,88 %

\* Tout rendement indiqué antérieur à la date de constitution du fonds est celui du fonds sous-jacent et il est considéré comme représentatif du rendement du présent fonds.



Les survols des fonds sont produits par Transmission Media. Canada Vie et le symbole social sont des marques de commerce de La Compagnie d'Assurance du Canada sur la Vie. Les fonds de placement décrits dans ce survol sont des fonds distincts de la Canada Vie. Les frais d'exploitation du fonds indiqués ne comprennent pas les taxes applicables. Le rendement du fonds qui est représenté reflète les changements de la valeur unitaire et le réinvestissement de toutes les distributions, après déduction de tous les frais d'exploitation du fonds et des taxes applicables, mais avant déduction des frais de gestion de placement et des taxes applicables. Le rendement passé indiqué est celui du fonds distinct de la Canada Vie ou celui du fonds sous-jacent d'un tiers. Le rendement passé n'est pas garant du rendement futur. Pour obtenir de plus amples renseignements sur le fonds, appelez-nous au 1 800 724-3402.