

Données sur les fonds

au 30 juin 2024

Catégorie d'actif : Actions étrangères

Code du fonds : GDIVS

Sous-catégorie d'actif : Actions mondiales

Date de constitution : novembre 2014

Taille du fonds distinct : 561,38 M\$

Frais d'exploitation totaux du fonds

2023	2022	2021
0,033 %	0,033 %	0,033 %

Indicateur de volatilité

Le fonds affiche une volatilité moyenne en comparaison aux autres catégories d'actif.

Faible Élevé

Le fonds est moins volatil que la moyenne dans sa catégorie d'actif.

Conseiller en placements

Setanta Asset Management Limited

Style de gestion de placements

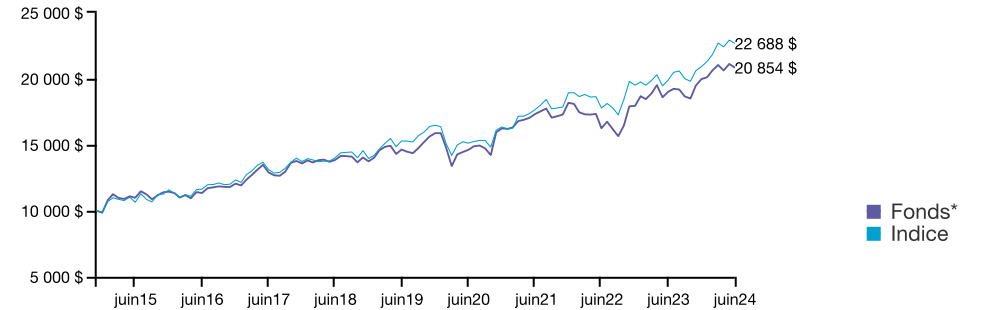
Le Fonds peut investir directement dans des titres ou dans des parts d'autres fonds sous-jacents. À l'heure actuelle, le Fonds tente de réaliser son objectif de placement en investissant uniquement dans des titres. Le style de gestion est axé sur l'achat d'actions dont le cours est attrayant selon l'évaluation de la valeur intrinsèque et cible les actions qui procurent d'importants dividendes. Le Fonds ne vise pas à atteindre une pondération cible dans un secteur spécifique ou dans une région donnée; il maintient plutôt un haut niveau de diversification.

Objectif du fonds

Le Fonds vise à fournir des rendements supérieurs à long terme grâce à la croissance du capital et à un revenu en dividendes en investissant principalement dans des actions ordinaires et privilégiées de sociétés partout dans le monde.

Rendements historiques au 30 juin 2024

Ce graphique montre comment un placement de 10 000 \$ dans ce fonds au 16 novembre 2014 vaudrait 20 854 \$ au 15 juin 2024. En comparaison, l'indice de référence aurait atteint la valeur de 22 688 \$ durant la même période. Indice de référence: 100 % indice MSCI Monde Rendement de dividendes élevé en dollars canadiens¹



Rendements composés au 30 juin 2024

	3 mois	1 an	2 ans**	3 ans**	4 ans**	5 ans**	10 ans**
Fonds*	-0,91 %	9,73 %	13,27 %	6,38 %	9,29 %	7,33 %	s. o.
Indice	-0,10 %	14,07 %	12,95 %	8,72 %	10,68 %	8,21 %	9,02 %

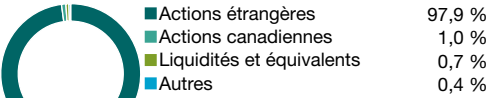
** Sur une base annualisée

Rendements par année civile

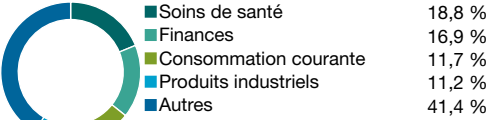
	Cumul	2023	2022	2021	2020	2019
Fonds*	4,37 %	11,35 %	-1,33 %	11,97 %	2,27 %	15,55 %
Indice	8,45 %	7,19 %	3,05 %	15,82 %	-0,82 %	18,06 %

* Tout rendement indiqué antérieur à la date de constitution du fonds est celui du fonds sous-jacent et il est considéré comme représentatif du rendement du présent fonds.

Composition



Secteurs boursiers



Répartition géographique



Principaux titres au 30 juin 2024

Novartis AG Namen -Akt	4,0 %
Procter & Gamble Co.	4,0 %
DCC plc Ordinary Shares	3,8 %
Taiwan Semiconductor Manufacturing Co. Ltd.	3,8 %
Reçu de dépositaire américain sponsorisé	3,8 %
Sanofi Ord	3,7 %
Allianz SE Namen -Akt Vinkuliert	3,7 %
L'Air Liquide S.A. Air Liquide	3,4 %
Samsung Electronics Co. Ltd. Samsungelectronics	3,4 %
1p	
Johnson & Johnson	3,2 %
SK Telecom Co. Ltd. Shs	3,2 %
Total	36,2 %

Les survols des fonds sont produits par Transmission Media. Canada Vie et le symbole social sont des marques de commerce de La Compagnie d'Assurance du Canada sur la Vie. Les fonds de placement décrits dans ce survol sont des fonds distincts de la Canada Vie. Les frais d'exploitation du fonds indiqués ne comprennent pas les taxes applicables. Le rendement du fonds qui est représenté reflète les changements de la valeur unitaire et le réinvestissement de toutes les distributions, après déduction de tous les frais d'exploitation du fonds et des taxes applicables, mais avant déduction des frais de gestion de placement et des taxes applicables. Le rendement passé indiqué est celui du fonds distinct de la Canada Vie ou celui du fonds sous-jacent d'un tiers. Le rendement passé n'est pas garant du rendement futur. Pour obtenir de plus amples renseignements sur le fonds, appelez-nous au 1 800 724-3402.

¹ Les rendements mixtes sont calculés par La Compagnie d'Assurance du Canada sur la Vie au moyen des valeurs indicielles de fin de journée obtenues de MSCI (« données de MSCI »). Pour éviter tout doute, MSCI n'est pas l'« administrateur » de l'indice de référence pour les rendements mixtes, et n'agit ni comme « contributeur », ni comme « fournisseur », ni comme « contributeur supervisé » au titre de ceux-ci. De plus, les données de MSCI ne doivent pas être considérées comme une « contribution » ni comme une « soumission » en ce qui concerne les rendements mixtes, conformément aux définitions pouvant être données à ces termes dans toute règle, toute loi, tout règlement, toute législation ou toute norme internationale. Les données de MSCI sont fournies « TELLES QUELLES », sans garantie ni responsabilité et ni la reproduction ni la distribution de ces données ne sont permises. MSCI ne fait aucune représentation quant à la pertinence de tout placement ou de toute stratégie et ne fait ni le parrainage, ni la promotion, ni l'émission, ni la vente ni toute autre recommandation d'un placement ou d'une stratégie, y compris en ce qui concerne les produits financiers ou stratégies financières fondés sur les données de MSCI, ses modèles, ses analyses ou tout autre matériel ou renseignement ou encore qui font le suivi ou l'utilisation de ceux-ci.